

[1] オンライン講演会の参加(聴講者, 発表者, 司会者)

©2020 ロボティクスシンポジウム運営委員会

参加の操作

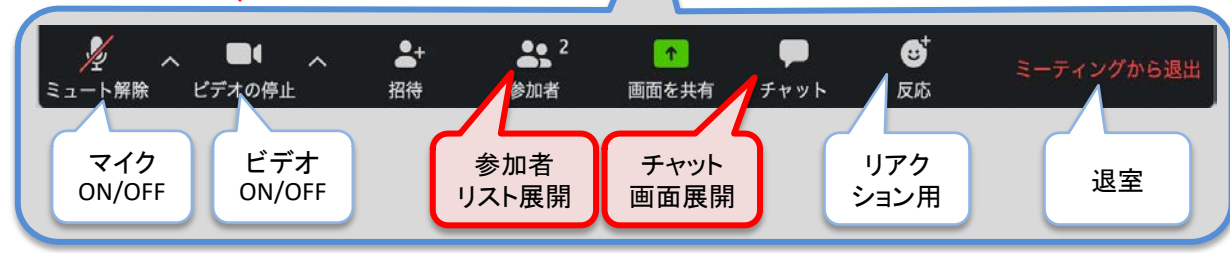
- ① URLまたはIDを指定し接続
マイクOFF, **ビデオOFF**設定
- ② 操作部から**参加者リスト**と
チャット画面を展開

①接続直後の画面



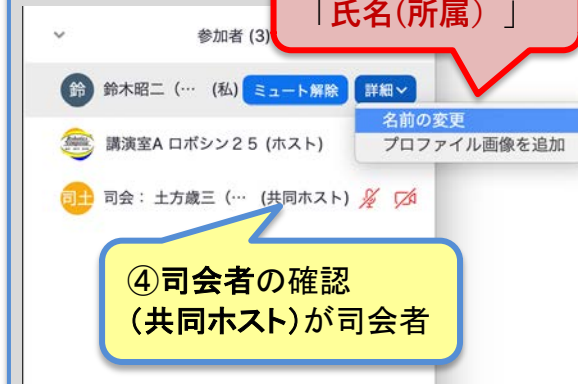
(参加者のカメラ映像の場合あり)

操作部(拡大)



参加者リスト(拡大)

③表示名を変更
「氏名(所属)」



④司会者の確認
(共同ホスト)が司会者

- ③ 参加者の **詳細** から表示名変更「氏名(所属)」
- ④ チャット画面で宛先を「司会者(共同ホスト)」に変更

②展開時の画面



④「司会者(共同ホスト)」を宛先として選択

チャット画面(拡大)

※ 司会者(共同ホスト)の氏名はセッションごとに異なります

[2] オンライン講演会における質疑応答手順

©2020 ロボティクスシンポジウム運営委員会

① **司会者(共同ホスト)**: [マイクON] 質疑応答の開始を宣言







② **質問者**: [チャット]
共同ホスト宛チャット
で質問の意思表示

③ **司会者(共同ホスト)**:
チャットで質問者確認
音声で質問者を指名

画面イメージ(実際は発表者の画面共有やカメラ映像)



参加者リスト(拡大)



参加者 (3)		
石	石川啄木 (歌人) (私)	 
講	講演室A ロボシン25 (ホスト)	 
司土	司会: 土方歳三 (… (共同ホスト)	 

②司会者の確認
(共同ホスト)が司会者

ミュートを解除します 手を挙げる

③司会者(共同ホスト)
は質問者をチャット画
面で確認

②司会者(共同ホスト)宛に
質問の意思チャットで表明

宛先: 司会 (プライベート)  
ここにメッセージを入力します...

チャット画面(拡大)


④ **質問者**: [マイクON, ビデオON] 質問をする

⑥ **発表者**: [マイクON, ビデオON] 質問に回答する

⑦ **質問者**: [マイクOFF, ビデオOFF] 質問を終了する

⑧ **司会者(共同ホスト)**: [マイクON] セッションの進行

※ 司会者の氏名はセッションごとに異なります



拍手・賛成のリア
クションができます

※「反応」ボタンが表示されない場合があります
(原因は未解明ですが聴講に支障はありません)

[3] オンライン講演会における発表手順

① 司会者(共同ホスト): [マイクON] 発表者紹介

©2020 ロボティクスシンポジウム運営委員会

操作部(画面下部)

② 発表者: [マイクON, ビデオON]

③ 発表者: 画面共有を開始する
選択画面で資料を選択し
共有開始 を押す

※ 画面共有中の操作部 **コメントを付ける**
からマウスポインタを●に変えて共有できる

③ 共有の選択画面

共有キャンセル

③発表資料を選択

③音声入リスライドがある場合はチェック
(PC側で音量調整)

③共有開始

※ (i) 「コメントを付ける」を選択

※ (ii) 「スポットライト」を選択

※ (iii) 「スポットライト」のアイコン選択

共有された
マウスポインタ → ●

コメントを付ける

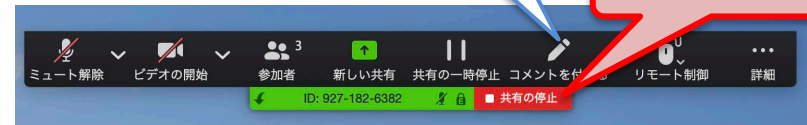
画面共有中の操作部(画面上部)

共有の終了

④ 質疑応答

⑤ 発表者: **共有の停止** で画面共有を終了

⑥ 発表者: [マイクOFF, ビデオOFF]



[4] オンライン講演会における司会者(共同ホスト)の仕事

※ 事前にホストから共同ホストの権限を取得する

©2020 ロボティクスシンポジウム運営委員会

① 司会者(共同ホスト): [マイクON, ビデオON] セッション開始宣言

操作部(画面下部)

② 司会者(共同ホスト): 発表者紹介

③ 発表者: [マイクON, ビデオON]
発表開始



使用しません

③ 司会者(共同ホスト): [マイクOFF, ビデオOFF]

タイムキーパーを務める

[チャット] ホストからのメッセージにも注意

画面共有中の操作部(画面上部)

④ 司会者(共同ホスト): [マイクON] 経過(残り)時間通知
状況次第で講演の打ち切りと画面共有を強制終了



共有の終了

⑤ 司会者(共同ホスト):
[マイクON, ビデオON] 質疑応答開始

[チャット] 質問者の有無を確認

[マイクON, ビデオON] 音声で質問者を指名

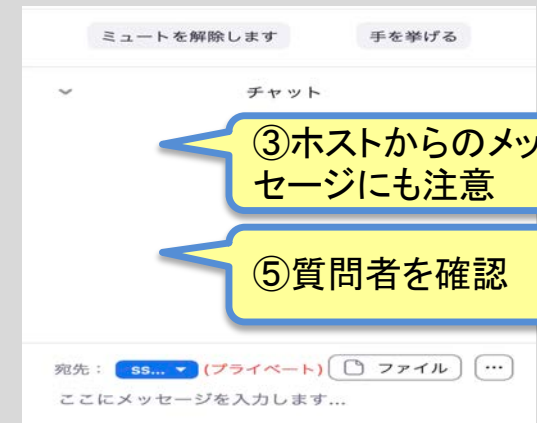
⑥ 質疑応答

⑦ 司会者(共同ホスト): [マイクON, ビデオON] セッション進行

⑧ 司会者(共同ホスト): [マイクON, ビデオON] セッション終了

⑨ 司会者(共同ホスト): [マイクOFF, ビデオOFF]

チャット画面



[5] オンライン講演会における講演室係(ホスト)の仕事

※司会者、講義室係の氏名はセッションごとに異なります

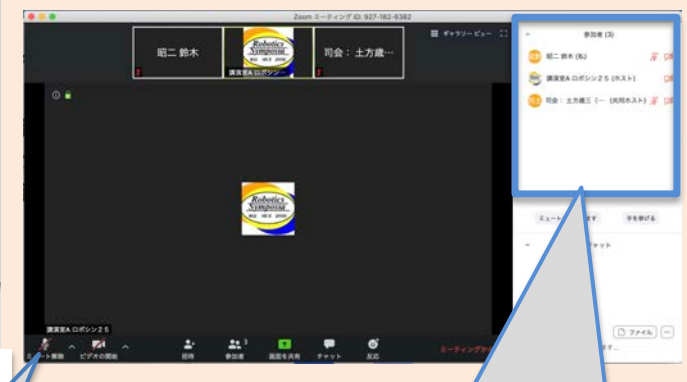
©2020 ロボティクスシンポジウム運営委員会

- ① 講演室係(ホスト): ログインミーティングを開始する
- ② 講演室係(ホスト): 参加者から司会者を見つけ,
詳細 から司会者を共同ホストにする
※ 誤ってホストにしないよう注意する
- ③ 司会者(共同ホスト): セッション開始の宣言
講演室係(ホスト): 録画開始

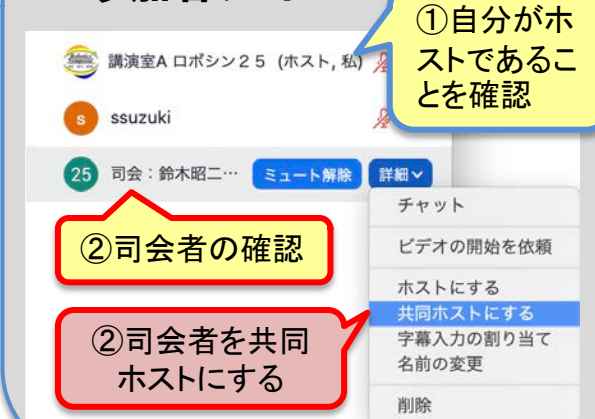
ホストの操作部(拡大)



会議ホストの画面



参加者リスト



- ③ 発表者: 発表する
司会者(共同ホスト): タイムキーパー
講演室係(ホスト): タイムキーパーを務める
[チャット] 司会者に経過(残り)時間連絡
- ④ 司会者(共同ホスト): セッションの終了
- ⑤ 講演室係(ホスト): 録画終了
- ⑥ 講演室係(ホスト): 次のセッションに備える
(必要に応じてホストの変更やミーティングの終了を行う)