

## [2] オンライン講演会における質疑応答手順

©2020 ロボティクスシンポジウム運営委員会

① **司会者(共同ホスト)**: [マイクON] 質疑応答の開始を宣言







② **質問者**: [チャット]  
共同ホスト宛チャット  
で質問の意思表示

③ **司会者(共同ホスト)**:  
チャットで質問者確認  
音声で質問者を指名

画面イメージ(実際は発表者の画面共有やカメラ映像)



### 参加者リスト(拡大)



参加者 (3)		
石	石川啄木 (歌人) (私)	 
講	講演室A ロボシン25 (ホスト)	 
司土	司会: 土方歳三 (… (共同ホスト)	 

②司会者の確認  
(共同ホスト)が司会者

ミュートを解除します 手を挙げる

③司会者(共同ホスト)  
は質問者をチャット画  
面で確認

②司会者(共同ホスト)宛に  
質問の意思チャットで表明

宛先: 司会 (プライベート)    
ここにメッセージを入力します...

### チャット画面(拡大)


④ **質問者**: [マイクON, ビデオON] 質問をする

⑥ **発表者**: [マイクON, ビデオON] 質問に回答する

⑦ **質問者**: [マイクOFF, ビデオOFF] 質問を終了する

⑧ **司会者(共同ホスト)**: [マイクON] セッションの進行

※ 司会者の氏名はセッションごとに異なります



拍手・賛成のリア  
クションができます

※「反応」ボタンが表示されない場合があります  
(原因は未解明ですが聴講に支障はありません)